

台新國際商業銀行
智能表單(Smart Form)
操作說明

目錄

一、共同操作說明	2
(一)Adobe Reader	2
(二)智能表單(Smart Form)共通項目	2
二、表單操作說明	3
(一)客戶透過電子及通訊設備傳送交易指示申請書	3
(二)台/外幣活期存款轉帳	4
(三)台幣匯款	7
(四)外幣匯款	10

一、共同操作說明

(一)Adobe Reader


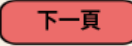



智能表單(Smart Form)需使用 Adobe Reader 執行，若您尚未安裝 Adobe Reader，或已安裝 Adobe Reader 但無法開啟檔案，請點選 Adobe 官網下載 <https://get.adobe.com/tw/reader/>。

(二)智能表單(Smart Form)共通項目

1. PDF 右上角「XXX-XXX-XXXX」(如下圖範例為:110-041-0038)為該份申請書版號。
2. * 標示為必要輸入欄位。
3. 語言：預設繁體中文，倘有需要可選擇英文(English)為輸入畫面的語言。
4. 輸入模式需以半形為準。

5. 交易日期：可手動輸入 YYYY/MM/DD(例如:2021/05/05)，或點選下拉選項，PDF 將會出現月曆，即可點選欲交易之日期。

6. 按鈕說明：


- (1)  存檔 Save：點選後可將本次輸入的資料儲存於電腦，日後您可重複使用該 PDF。
- (2)  下一頁：到目前操作頁的下一頁。
- (3)  上一頁：到目前操作頁的前一頁。
- (4)  回前頁 Previous Page：到目前操作頁的前一頁。
- (5)  列印 Print：點選後可列印該份智能表單。

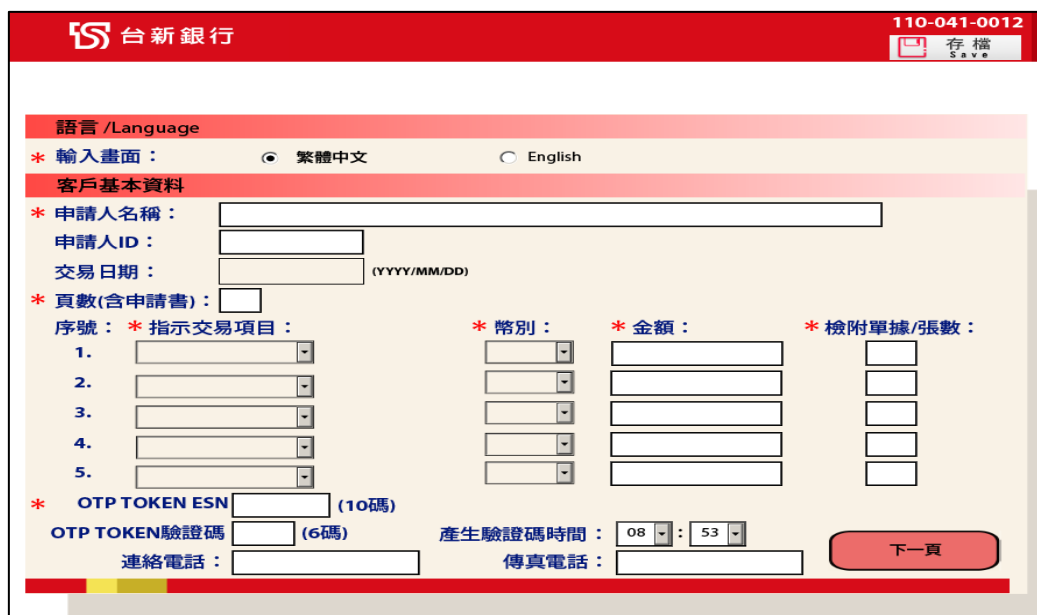
二、表單操作說明

(一)客戶透過電子及通訊設備傳送交易指示申請書

★使用對象：已申請『客戶透過電子及通訊設備傳送交易服務』之客戶。

1. 請輸入「申請人名稱」、「申請人ID」、「交易日期」、「頁數」(表單亦會自動依所填「檢附單據/張數」加總，並加計「指示申請書」)等欄位。
2. 依本次欲交易之內容，填寫「指示交易項目」、「幣別」、「金額」、「檢附單據/張數」。若「指示交易項目」為「其他」，「檢附單據/張數」仍為必輸入。
3. 依 OTP TOKEN 輸入「OTP TOKEN ESN」、「OTP TOKEN 驗證碼」、「產生驗證碼時間」

等欄位後，點選  預覽列印內容。

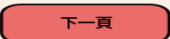



台新銀行 110-041-0012 存檔 Save


語言 / Language
* 輸入畫面：☒ 繁體中文 ☐ English

客戶基本資料
* 申請人名稱：
申請人ID：
交易日期： (YYYY/MM/DD)
* 頁數(含申請書)：

序號	* 指示交易項目	* 幣別	* 金額	* 檢附單據/張數
1.	<input type="text"/>	<input type="text"/>	<input type="text"/>	<input type="text"/>
2.	<input type="text"/>	<input type="text"/>	<input type="text"/>	<input type="text"/>
3.	<input type="text"/>	<input type="text"/>	<input type="text"/>	<input type="text"/>
4.	<input type="text"/>	<input type="text"/>	<input type="text"/>	<input type="text"/>
5.	<input type="text"/>	<input type="text"/>	<input type="text"/>	<input type="text"/>

* OTP TOKEN ESN (10碼)
OTP TOKEN 驗證碼 (6碼) 產生驗證碼時間：08 : 53
連絡電話： 傳真電話： 

4. 確認內容無誤後，請點選右上角  按鈕，即可列印「客戶透過電子及通訊設備傳送交易指示申請書」供被授權人簽章。



台新銀行 智能表單 Smart Form 回前頁 Previous Page 列印 Print

客戶透過電子及通訊設備傳送交易指示申請書

收文者：台新國際商業銀行 日期：
傳真電話： 頁數：2 (含申請書)

申請人已向 貴行申請透過電子及通訊設備傳送交易服務業務，且充分了解並同意遵守申請人已簽署之相關約定書約定條款。茲傳送本申請書及下列相關交易文件單據，授權貴行先行完成以下指示之交易，申請人將於 貴行規定期限內郵寄或送交正本予 貴行：

指示交易項目	金額 (幣別)	檢附單據、張數
1. 台幣匯款	TWD 5,000.00	1
2.		
3.		
4.		
5.		

申請人(客戶名稱)：台新銀行
OTP Token ESN：1234567890
OTP Token 驗證碼：666666
產生驗證碼時間：09:02 (HH:MM)
連絡電話：

被授權人：


(簽章式樣)



(二)台/外幣活期轉帳

1. 基本設定頁：

- (1) 業務類別：請選擇「台/外幣帳戶轉帳」
- (2) 請輸入「申請人名稱」、「申請人ID」(倘為 OBU 客戶，「OBU 帳號」欄位為必輸入)，

再點選 **下一頁** 進入「轉帳資訊」

台新銀行

存檔
Save

1 基本設定

2 轉帳資訊

語言 /Language

* 輸入畫面：

☒ 繁體中文 (請半形輸入) ☐ English (Only halfwidth characters or number are allowed.)

業務類別選擇

* 業務類別：

☒ 台/外幣帳戶轉帳 ☐ 台幣匯款 ☐ 外幣匯款

客戶基本資料

* 申請人名稱：

申請人ID：

OBU帳號：

(OBU客戶必輸欄位)

下一頁

2. 轉帳資訊：請輸入「交易日期」、「轉出帳號」、「轉出幣別」、「轉出金額」、「受款人名稱」、「轉入帳號」、「轉入幣別」、「轉入金額」等交易資訊後，點選 **下一頁** 預覽。

* 標示為必要輸入欄位。

- (1) 受款人名稱：倘「受款人」與「申請人」為同一人，請勾選 ☐ **同申請人**，系統會自動將「申請人名稱」帶入此欄。
- (2) 轉出幣別、轉入幣別：可選用之幣別以本行掛牌為準。若轉出幣別和轉入幣別不同，則申請人和受款人需為同一人，請勾選 ☐ **同申請人**，交易性質會帶出對應項目供勾選。
- (3) 交易性質：倘涉及外幣交易，「交易性質」欄位請務必點選。

1 基本設定

2 轉帳資訊

* 申請人同意逕以本智能表單作為授權 貴行逕自「轉出資料」之指示扣取本次交易金額及相關費用、款項之依據，申請人無須另行填寫取款憑條、輸入取款密碼或交付存摺。

* 可選用之幣別以本行掛牌為準。

轉出資料

交易日期：

(YYYY/MM/DD)

* 轉出帳號：

* 轉出幣別：

* 轉出金額：

轉入帳號

* 受款人名稱：

☐ 同申請人

* 轉入帳號：

* 轉入幣別：

* 轉入金額：

備註：

議價匯率：


(匯率以與本行議定之價格為實際交割匯率)

交易性質：

☐

上一頁

下一頁

3. PDF 將依前述資料產出「帳戶轉帳」申請書，確認內容無誤後，點選  列印 Print，即可列印該份申請書，請於「帳戶取款印鑑/簽章」欄位加蓋原留印鑑後送交本行辦理交易。

 智能表單 Smart Form		 回前頁 <small>Previous Page</small>  列印 <small>Print</small>	
國別 Country	TW	業務種類 Business Type	帳戶轉帳 Account Transfer
客戶資料 Customer Info	申請人名稱 Applicant Name	台新銀行	
	OBU帳號 OBU A/C No	申請人ID Applicant ID 86519539	
轉出資料 Withdrawal Info	交易日期 Date		
	轉出帳號 A/C No	00110000000000	轉出幣別 Currency TWD 轉出金額 Amount 2,000.00
轉入資料 Deposit Info	受款人名稱 Name	台新銀行	
	<input checked="" type="checkbox"/> 同申請人 轉入帳號 A/C No	001750000000	轉入幣別 Currency USD 轉入金額 Amount 71.12
備註 Remark			
交易性質 Trans Purpose	692 國內存款		
匯價匯率 Exchange Rate			

*申請人同意逕以本智能表單作為授權 貴行逕自『轉出資料』之指示扣取本次交易金額及相關費用、款項之依據，申請人無須另行填寫取款憑條、輸入取款密碼或交付存摺。
*本電子表單內含申請人交易相關資料，請申請人妥善保存，以免交易資料遭非法取得或竄改。

For Bank Use Only

帳戶取款印鑑/簽章 Applicant's Authorized Signature(s)/Chop(s)



(三)台幣匯款

1. 基本設定頁：

(1) 業務類別：請選擇「台幣匯款」

(2) 請輸入「申請人名稱」、「申請人ID」、「代理人姓名」及「代理人ID」等欄位後，再點

選 **下一頁** 進入「匯款資訊」

台新銀行

存檔
Save

1

基本設定

2

匯款資訊

語言 /Language

* 輸入畫面：

☒ 繁體中文 (請半形輸入)

☐ English (Only halfwidth characters or number are allowed.)

業務類別選擇

* 業務類別：

☐ 台/外幣帳戶轉帳

☒ 台幣匯款

☐ 外幣匯款

客戶基本資料

* 申請人名稱：

* 申請人ID：

* 代理人姓名：


(限自然人)

* 代理人ID：


(限自然人)

代理人電話：


下一頁

2. 匯款資訊：請輸入「交易日期」、「取款帳號」、「匯款金額」、「取款金額」、「收款銀行代碼/名稱」、「收款帳號」、「收款人名稱」、「匯款人名稱」、「匯款人聯絡電話」等交易資訊後，點選  預覽。

* 標示為必要輸入欄位。

- (1) 收款銀行代碼/名稱：請點選  後，輸入銀行名稱/代碼後點「搜尋」，即可列出該銀行各分行代碼。請點選欲匯款之分行再點選「確認」，即可將銀行資料帶入 PDF。
- (2) 收款人名稱：倘「收款人」與「申請人」為同一人，請勾選 ☐ 同申請人，系統會自動將「申請人名稱」帶入此欄位。

1 基本設定	2 匯款資訊
<p>* 申請人同意逕以本智能表單作為授權 貴行逕自「轉出資料」之指示扣取本次交易金額及相關費用、款項之依據，申請人無須另行填寫取款憑條、輸入取款密碼或交付存摺。</p> <p>* 貴行受理本件匯款，概以匯款人填寫之上開內容為準。本匯款若因電腦故障或其他特殊事故，而無法當日匯達，匯款人同意於次營業日再行辦理匯出，如因而致生有損害者，除有可歸責於 貴行之事由外，貴行無須負責。</p> <p>* 匯款單上之個人資料僅為匯款目的使用，請您將匯款資料填寫正確，倘發生錯誤匯款人應自負責任。</p> <p>* 如有查詢、更正、退匯，請聯絡客服專員。</p> <p>* 本筆匯款請匯款人自行通知收款人。</p>	
轉出資料	
交易日期	<input type="text"/> (YYYY/MM/DD)
* 取款帳號	<input type="text"/>
* 匯款金額	<input type="text"/>
* 取款金額	<input type="radio"/> 同匯款金額 <input type="radio"/> 同匯款金額及手續費
收款銀行資料	
收款銀行代碼/名稱	<input type="text"/> 分行 <input type="text"/>
* 收款銀行/分行	<input type="text"/>
匯款資料	
* 收款帳號	<input type="text"/>
* 收款人名稱	<input type="text"/>
* 匯款人名稱	<input type="text"/> <input type="checkbox"/> 同申請人
* 匯款人聯絡電話	<input type="text"/>
附言	<input type="text"/>
<div>上一頁 下一頁</div>	

3. PDF 將依前述資料產出「台幣匯款」申請書，確認內容無誤後，點選  列印，即可列印申請書，請於「帳戶取款印鑑/簽章」欄位加蓋原留印鑑後送交本行辦理交易。

 台新銀行 Taishin Bank		智能表單 Smart Form		 回前頁 Previous Page		 列印 Print	
國別 Country	TW	業務種類 Business Type	台幣匯款 TWD Local Remittance				
客戶資料 Customer Info	申請人名稱 Applicant Name	台新銀行			申請人ID Applicant ID	86519539	
	代理人姓名 Representative Name	ABC			代理人ID Representative ID	A111111111	
	代理人電話 Representative Tel						
轉出資料 Withdrawal Info	交易日期 Date		轉出帳號 A/C No	00101000000000	取款金額 Amount	<input type="radio"/> 同匯款金額 <input checked="" type="radio"/> 同匯款金額及手續費	
收款銀行資料 Account with Bank Info	代碼 Code	807	名稱/分行 Name/Branch	8070014永豐商業銀行世貿分行			
匯款資料 Remittance Info	匯款幣別 Currency	TWD		匯款金額 Amount	5,000.00		
	收款帳號 A/C No	999123456789		收款人名稱 Name	XX(股)公司		
	匯款人名稱 Remitter Name	台新銀行		匯款人聯絡電話 Remitter Tel	87654321		
附言 Message for Bene							

*申請人同意逕以本智能表單作為授權 貴行逕自『轉出資料』之指示扣取本次交易金額及相關費用、款項之依據，申請人無須另行填寫取款憑條、輸入取款密碼或交付存摺。
 *貴行受理本件匯款，概以匯款人填寫之上開內容為準。本匯款若因電腦故障或其他特殊事故，而無法當日匯達，匯款人同意於次營業日再行辦理匯出，如因而致生有損害者，除有可歸責於貴行之事由外，貴行無須負責。
 *本收執聯手續費已辦理印花稅總繳
 *本交易需俟扣款及匯出成功後始算完成，並請嚴防不法人士持本匯款申請書向台端詐騙。
 *提醒您!投資應循合法管道，避免遭受非法吸金情形而致重大損失。
 *本電子表單內含申請人交易相關資料，請申請人妥善保存，以免交易資料遭非法取得或竄改。

帳戶取款印鑑/簽章 Applicant's Authorized Signature(s)/Chop(s)



(四)外幣匯款

1. 基本設定頁：

(1) 業務類別：請選擇「外幣匯款」

(2) 請輸入「申請人名稱」、「申請人ID」(倘為 OBU 客戶，「OBU 帳號」欄位為必輸入)

及「代理人姓名」等客戶資料後，再點選 **下一頁** 進入「付款人資料」

 存檔
Save

1

基本設定

2

付款人資料

3

收款人資料

約定條款

語言 /Language

* 輸入畫面：☒ 繁體中文 (請半形輸入) ☐ English (Only halfwidth characters or number are allowed.)

業務類別選擇

* 業務類別：☐ 台/外幣帳戶轉帳 ☐ 台幣匯款 ☒ 外幣匯款

客戶基本資料

* 申請人名稱：

申請人英文名稱：

申請人英文地址：

倘無特別指示，同意以留存於貴行之基本資料為匯款人資訊發送匯款電文(包括但不限於姓名/地址/國家)

申請人ID： OBU帳號： (OBU客戶必輸欄位)

代理人姓名： 公司戶必填

(限自然人)

代理人ID： 公司戶必填

(限自然人)

下一頁

2. 付款人(即匯款人)資料：

請輸入「交易日期」、「扣款帳號」、「扣款幣別」、「匯款銀行費用」、「匯款幣別」、「匯款金額」(請輸入數字，不須輸入千位數符號)及「扣款金額」等交易資訊後，點選 **下一頁** 預覽。

* 標示為必要輸入欄位。

(1) 扣款幣別：可選用之幣別以本行掛牌為準。

(2) 扣款金額：倘「扣款帳號」與「手續費扣款帳號」不同時(扣款幣別不同)，此欄位會依幣別分列顯示，請分別輸入本金與手續費之扣款金額。

1 基本設定

2 付款人資料

3 收款人資料

*申請人同意逕以本智能表單作為授權 貴行逕自「轉出資料」之指示扣取本次交易金額及相關費用、款項之依據，申請人無須另行填寫取款憑條、輸入取款密碼或交付存摺。

*申請人已審慎閱讀、瞭解且願遵守 貴行就該業務/產品之約定條款。

*可選用之幣別以本行掛牌為準。

轉出資料

交易日期：

(YYYY/MM/DD)

* 扣款帳號：

* 扣款幣別：

手續費扣款帳號：

(同扣款帳號/授扣或免付費可免填)

手續費扣款幣別：

(同扣款幣別免填)

* 匯款銀行費用：

☐ 一般匯款SHA受款人及匯款人分別負擔交易所各自衍生之相關費用

☐ 全額到行 (受款人負擔受款銀行解款費用)

☐ 全額到戶 (匯款人負擔所有交易衍生費用)

*倘轉帳銀行、受款國家/銀行無法以指定方式收費，將自動轉換為一般匯款

匯款資料

* 匯款幣別：

* 扣款金額：

* 匯款金額：

議價匯率：

(匯率以與本行議定之價格為實際交割匯率)

上一頁

下一頁

3. 收款人(即受款人)資料：

請輸入「受款人帳號/IBAN NO.」(倘為匯至受款國家為 IBAN 代碼使用地區時，應依受款人匯入指示輸入「IBAN NO.」)、「受款人名稱」、「受款人國別」、「受款人地址」、受款銀行及中間銀行資料，再輸入「交易性質」等交易資訊後，點選 **下一頁**

(1) 受款人名稱：倘「受款人」與「申請人」為同一人，請勾選 ☐ 同申請人，系統會自動將「申請人英文名稱」帶入此欄，此欄仍可依實際受款帳戶名稱進行修改。

(2) 交易性質：系統將依您是否勾選「同申請人」顯示不同之「交易性質」，請依實際交易性質拉選。


(3) 受款人地址：提醒您，依受款當地國家規定，受款人地址可能為解款必要資料，倘因不正確、不完整或填寫錯誤，可能會導致匯款遲延或無法送達。

(4) 輸入「受款銀行資料」及「中間銀行資料」時，可直接依 * 欄位輸入，或點選 **Swift Code / 銀行查詢**

以「SWIFT CODE」或「銀行名稱」查詢受款/中間銀行資料。

- (5) 受款銀行國別：倘「受款銀行國別」為「TAIWAN 中華民國(TW)」時，應留意受款人是否為 OBU 客戶，倘是，應修改「受款銀行國別」為「TAIWAN(OBU)中華民國(OBU)(XA)」。

1 基本設定	2 付款人資料	3 收款人資料
<p>*申請人同意逕以本智能表單作為授權 貴行逕自「轉出資料」之指示扣取本次交易金額及相關費用、款項之依據，申請人無須另行填寫取款憑條、輸入取款密碼或交付存摺。</p> <p>*申請人已審慎閱讀、瞭解且願遵守 貴行就該業務/產品之約定條款。</p> <p>*可選用之幣別以本行掛牌為準。</p>		
受款人資料		
* 受款人帳號/ IBAN No. :	<input type="text"/>	
* 受款人名稱 :	<input type="text"/>	<input type="checkbox"/> 同申請人
* 受款人國別 :	<input type="text"/>	<input type="text"/>
* 受款人地址 :	<input type="text"/>	提醒-依受款當地國家規定，受款人地址及電話可能為解款必要資訊
受款人電話 :	<input type="text"/>	
匯款說明		
附言 :	<input type="text"/>	
受款銀行資料		
受款銀行代碼 :	<input type="text"/>	Swift Code /銀行查詢
* 受款銀行/分行 :	<input type="text"/>	受款銀行地址 : <input type="text"/>
* 受款銀行國別 :	<input type="text"/>	<input type="text"/>
倘匯至國內他行OBU帳戶，受款銀行國別請下拉TAIWAN(OBU)中華民國(OBU)		
中間銀行資料		
中間銀行代碼 :	<input type="text"/>	Swift Code /銀行查詢
中間銀行/分行 :	<input type="text"/>	中間銀行地址 : <input type="text"/>
中間銀行國別 :	<input type="text"/>	<input type="text"/>
* 交易性質 :	<input type="text"/>	
<div>上一頁 下一頁</div>		

4. PDF 將依前述資料產出「外幣匯出匯款」申請書，確認內容無誤後，點選  列印，即可列印申請書，請於「帳戶取款印鑑/簽章」欄位加蓋原留印鑑後送交本行辦理交易。

 台新銀行 Taishin Bank		智能表單 Smart Form		 回前頁 Previous Page		 列印 Print	
國別 Country	TW	業務種類 Business Type	外幣匯出匯款 Outward Remittance				
申請人資料 Applicant Info	ID	86519539	OBU帳號 OBU A/C No				
	名稱 Name	台新銀行					
	英文名稱 English Name						
	英文地址 English Address						
	代理人姓名 Representative Name	ABC			代理人ID Representative ID		
匯款資料 Remittance Info	匯款幣別/金額 Currency/Amount	USD 5,000.00		交易性質 Trans Purpose	192 貿易佣金及代理費支出		
轉出資料 Withdrawal Info	交易日期 Date			匯價匯率 Exchange Rate			
	扣款帳號 A/C No	001750000000		扣款幣別金額 Amount	USD 5,010.00		
	手續費扣款帳號 A/C No of Charges			手續費扣款幣別金額 Charges Amount			
受款人資料 Beneficiary Info	帳號 A/C No	1234560					
	名稱 Name	ABC CO., LTD.					
	地址 Address	399 PARK AVENUE, NEW YORK, NY 10022					
	國別 Country	UNITED STATES OF AMERICA美國			電話 Tel		
受款銀行資料 Account with Bank Info	SWIFT Code	CITIUS33		國別 Country	UNITED STATES OF AMERICA美國		
	名稱/分行 Name/Branch	CITIBANK N.A.					
	地址 Address	388 GREENWICH STREET NEW YORK, NY UNITED STATES OF AMERICA					
中間銀行資料 Intermediary Bank Info	SWIFT Code			國別 Country			
	名稱/分行 Name/Branch						
	地址 Address						
銀行費用 Detail of Charges	<input checked="" type="radio"/> 一般匯款SHA 受款人及匯款人分別負擔交易所各自衍生之相關費用 Correspondent, Intermediary and Paying bank charges borne by the beneficiary. Originator's bank charges borne by applicant. <div style="font-size: small; margin-top: 5px;"> *如申請人未特別聲明，本匯出匯款之費用視同勾選SHA。 If the Applicant does not select "Details of Charges", "SHA" will be automatically designated. *倘轉帳銀行、受款國家/銀行無法以指定方式收費，將自動轉換為一般匯款。 If the correspondent bank or beneficiary country/bank is unable to process the transaction in the prescribed manner, the transaction will be processed as SHA. </div>						
附言 Message for Bene	BRANCH 399 PARK AVE						
<div style="border: 1px solid black; padding: 5px; margin-bottom: 10px;">For Bank Use Only</div> <div style="border: 1px solid black; padding: 10px;"> 帳戶取款印鑑/簽章 Applicant's Authorized Signature(s)/Chop(s) <div style="text-align: right; margin-top: 20px;">  </div> </div>							